URZĄD STATYSTYCZNY W ŁODZI
93-176 Łódź ul. Suwalska 29
tel. 42 6839-100, 6839-101
http://www.stat.gov.pl/lodz
e-mail: SekretariatUSLDZ@stat.gov.pl

2011 NARODOWY SPIS POWSZECHNY

11 lipca
Światowy Dzień Ludności

Statystyka województwa łódzkiego

LICZBA LUDNOŚCI W 2010 R.
Stan w dniu 31 XII

Ludność ogółem **2534,4 tys.**

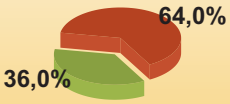

Miasta
Wieś

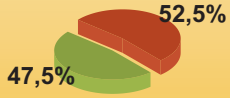

Kobiety
Mężczyźni

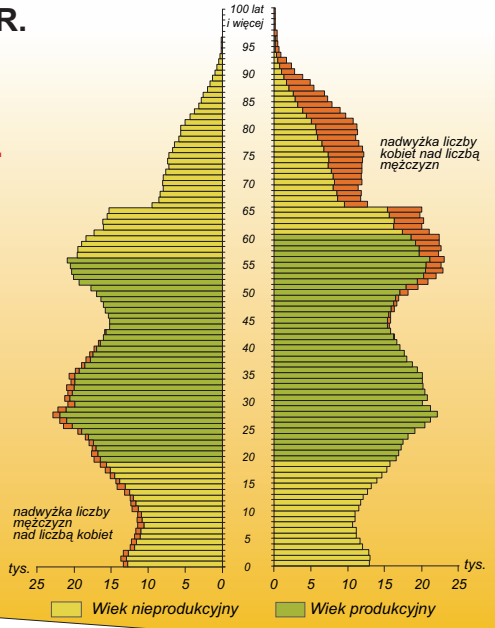

LUDNOŚĆ WEDŁUG EKONOMICZNYCH GRUP WIEKU W 2010 R.
Stan w dniu 31 XII

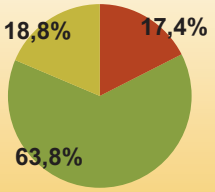

Ludność w wieku:
- przedprodukcyjnym
- produkcyjnym
- poprodukcyjnym

MIGRACJE LUDNOŚCI NA POBYT STAŁY W 2010 R.
W ciągu roku

Migracje wewnętrzne

napływ		odpływ
30,8 tys.	Ogółem	32,6 tys.
19,0 tys.	miasta	23,9 tys.
11,9 tys.	wieś	8,7 tys.

Migracje zagraniczne

imigracja		emigracja
533	Ogółem	556
401	miasta	509
132	wieś	47

URODZENIA W 2010 R.
W ciągu roku

W liczbach bezwzględnych

Ogółem **25,5 tys.**

miasta **15,7 tys.** | wieś **9,8 tys.**



Na 1000 ludności[a]

ogółem	10,0
miasta	9,7
wieś	10,7

a Współczynnik obliczono według stanu ludności zameldowanej na pobyt stały w dniu 30 VI.

LICZBA KOBIET NA 100 MĘŻCZYZN W 2010 R.
Stan w dniu 31 XII

MAŁŻEŃSTWA ZAWARTE W 2010 R.
W ciągu roku

W liczbach bezwzględnych

Ogółem **14,5 tys.**
miasta **9,1 tys.**
wieś **5,4 tys.**

Na 1000 ludności w wieku 15 lat i więcej



ZGONY W 2010 R.
W ciągu roku

W liczbach bezwzględnych

Ogółem **31,2 tys.**

miasta **19,7 tys.** | wieś **11,5 tys.**

Na 1000 ludności[a]

ogółem	12,3
miasta	12,1
wieś	12,5

a Współczynnik obliczono według stanu ludności zameldowanej na pobyt stały w dniu 30 VI.